



Central African Republic

# IDP RETURN INTENTION SURVEY IN BANGUI

**July 2014** 

International Organization for Migration

# **SUMMARY**

As part of its implementation of the Displacement Tracking Matrix (DTM), the International Organization for Migration (IOM) conducted the seventh Internally Displaced Person (IDP) Return Intention Survey in Bangui, Central African Republic (CAR) from **10-15 July 2014**. IOM site facilitators interviewed **606 displaced persons at 29 sites out of 41 in Bangui**. This survey follows the sixth Return Intention Survey conducted in June 2014.

This report presents the following main results:

#### DISPLACEMENT

87% of displaced persons left their place of origin before December 2013 at the peak of the violence.

10% of displaced persons have stayed at more than one spontaneous displacement site.

#### RETURN INTENTIONS

80% of displaced persons indicated their intention within the next four weeks to leave the sites to return to their place of origin. 13% wanted to relocate to a new area.

Only 6% of the displaced persons indicated their intention to remain at their displacement site. Although not conclusive, this may be attributed to the improvement in security from the presence of more international forces. Reasons preventing displaced people from returning to their place of origin are:

- Belongings stolen (74%)
- No financial means (68%)
- No authorities present (68%)
- Do not feel safe (68%)

#### **NEEDS**

39% of displaced people rated housing as the highest priority to facilitate return. This was followed by security at 33%, while 15% referred to Non-Food Items (NFIs) as conditions that would facilitate return.

93% of IDPs reported an interruption of economic activities due to displacement. 47% of IDP's expressed confidence that they would be able to resume their previous economic activities if they returned home.

As in the previous surveys, food security remains a critical issue: 97% of households report a reduction in the number of meals per day and 96% in the quantities consumed. 95% of IDPs surveyed have reduced the food consumption of adults in their households in favor of the children.



Aerial view of destroyed homes Kokoro neighborhood, in Bangui's 3<sup>rd</sup> district.

# 1. INTRODUCTION

The total number of displaced people in Bangui continued to decrease in July to 111,523 IDPs as of 24 July, according to the Commission on Population Movement. According to data from the CMP, there are about 9,500 fewer IDPs in Bangui since June 2014.

The displaced population in Bangui is gradually declining. Despite the overall decrease in the number of displaced persons the situation remains volatile and there are frequent spontaneous movements to/from the camps and the areas of return.

80% of those surveyed expressed their intention to return to their place of origin. Housing, security and NFIs were the three main needs indicated to facilitate return.

# 2. METHODOLOGY

In its effort to contribute to ending the displacement of persons in the CAR, the IOM tracks and monitors displaced populations in order to ensure informed distribution of humanitarian aid. To this end IOM deploys site facilitators that visit the displacement sites in Bangui on a weekly basis to report on needs and assistance. Working with a local NGO, Association des Femmes de la Promotion de l'Entrepreneuriat (AFPE), the facilitators conduct a monthly survey aimed at assessing the situation, the needs and the intentions of the displaced population living in the sites to collect information on return and relocation.

To gather data, IOM's facilitators conduct the survey (Annex A) over a period of five days across displacement sites in Bangui. The July monthly survey was conducted at 29 IDP sites from 10-15 July 2014. The 606 persons interviewed were chosen randomly from the IDP population present at the sites. IOM surveyed 0.9% of the population at each IDP site. Participants consented to take part in the survey after being informed of survey intentions and the principals of voluntary participation. Interviews took place Thursday to Tuesday between 9am-4pm. The sample surveyed represents a part of the population that is present on sites during the day, which is not necessarily representative of those frequenting the sites mainly at night and participating in activities elsewhere during the day.



**606**Number of IDPs interviewed

Number of sites where the interviews were conducted

For a total population of 71,589 estimated IDPs in Bangui (excluding the airport site) using an interval of confidence of 95% the margin of error of the data is estimated to be 4%.

TABLE 1: OVERVIEW OF ASSESSED SITES AND NUMBER OF RESPONDENTS

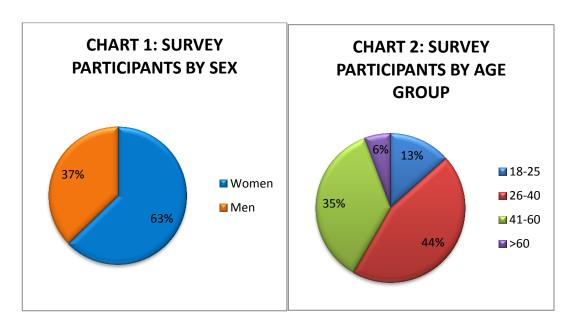
		No. Intervie			No. Intervie
SSID	Site	ws	SSID	Site	ws
BGI_S00	Communaute des Apôtres de Jesus Crucifié / Centre de Sante Padre Pio	41	BGI_S059	Mosquée Centrale	8
BGI_S00	Don Bosco / Damala	27	BGI_S067	St Sauveur	7
BGI_S01	Eglise Frères des Castors	53	BGI_S068	Centre Jean 23	14
BGI_S01	Eglise Notre de Dame de Fatima	4	BGI_S077	St Francois D'Assise	1
BGI_S01	Faculte de Theologie (FATEB)	18	BGI_S079	Maison Micheline	1
BGI_S02	Grand séminaire St Marc de Bimbo	73	BGI_S080	Pere Combonien / St Joseph de Bimbo	45
BGI_S02	Mission Carmel	54	BGI_S083	Eglise Evangelique Lutherienne	2
BGI_S03	Paroisse St Charles Luanga	14	BGI_S098	Capucin	8
BGI_S03	Paroisse St Trinité des Castors	10	BGI_S102	Complexe Scolaire Adventiste	6
BGI_S03	St Antoine de Padoue	3	BGI_S103	Complexe Pédagogique Bethanie	3
BGI_S03	St Jean de Galabadja	4	BGI_S109	Marché Yaloa	1
BGI_S04	St Jacques de Kpetene	63	BGI_S110	Ndjongo	40
BGI_S04 5	St Michel de Bazanga	1	BGI_S111	Notre Dame de Chartres	4
BGI_S05	Quartier Votongbo2	9	BGI_S112	Temple Benjamin	2
BGI_S04	St Joseph de Mukassa	90			

# 3. RESULTS

This section presents the main findings of the survey:

#### 3A. SURVEY DEMOGRAPHIC DATA

A total of **606** internally displaced persons responded to the questionnaire, each representing one household, which represents a population of 5,273 displaced individuals (collected data shows an average family size of 8 people). As shown in Chart 1, 37% surveyed participants were men and 63% were women. This is explained by the fact that most men leave the sites during the day, when the survey is conducted, to engage in activities in the neighborhood. This percentage difference is similar to that of previous surveys. Most of the respondents were aged 26-40 (44%) and 41-60 (35%).

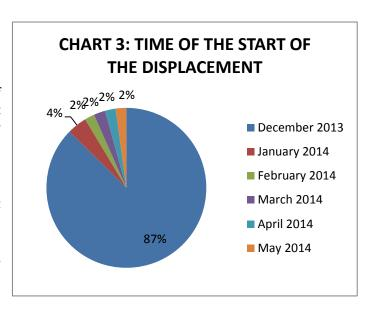


#### 3B. DISPLACEMENT AND CONDITIONS OF DISPLACEMENTS

This section briefly looks at the profile of the displacement and the survival mechanisms of the displaced population.

As shown in Chart 3, the majority of the displaced population (87%) left their place of origin before December 2013; 4% left in January; 2% in February, March, April and May; and less than 1% in June.

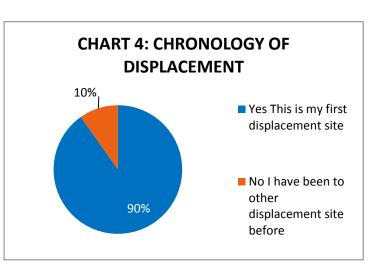
The highest levels of displacement were registered in December and January, at the height of the crisis when many people were regularly moving to find a safer place to live.

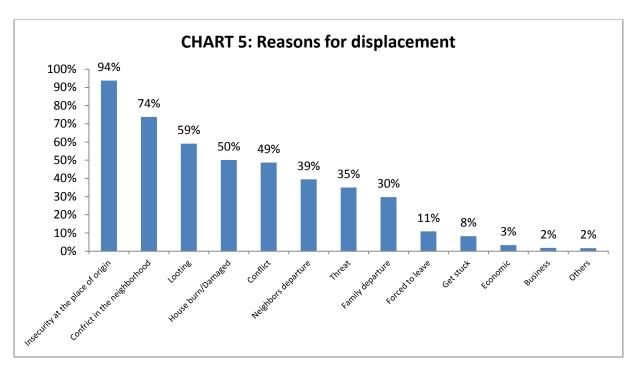


Since March, much of Bangui's IDP population has begun to return, especially those whose houses were not destroyed and who are not located in the areas with the least security (the  $3^{rd}$  and  $5^{th}$  districts).

The large majority of the displaced population has never changed of site over the past months.

In line with previous surveys 94% of the respondents cited insecurity in their place of origin as the main reason for displacement, followed by 74% who referred to conflict in their neighborhoods. Looting (59%) and damage to houses (50%) were also cited as drivers of displacement (Chart 5).





The principal survival mechanisms used by IDPs to cope with displacement during the last two weeks are: reducing the number of meals eaten per day (97%), reducing family members' food consumption (96%), reducing adults' consumption in order to feed children (95%), and not eating for an entire day (87%).

Since June, there has been a significant decline in the number of IDPs who said they had borrowed money, sent family members to live elsewhere, or used work tools to survive in the last two weeks. In May, those mechanisms were the top three cited, while in June and July a much higher percentage pointed to decreased food consumption as a coping method. Only a third of the population surveyed in July borrowed money in the last two weeks, while in May that number stood at 98%.

The change in survival mechanisms indicates that those surveyed have adopted new means of dealing with their basic needs, and that their economic livelihoods have not improved. Solutions

leave elswere

**CHART 6: SURVIVAL MECHANISMS (PAST 2 WEEKS)** 120% 97% 96% 95% 100% 87% 80% 69% 65% 60% 42% 37% 40% 32% 28% 20% 0% Reduced the Reduced Spend an Used (eat, Send family Bought food number of Adults food entire day personnal sold) your member to family food money in credit

donation

belangings to

buy food

work tools

without

eating

consumption

to feed

children

like borrowing money and selling tools have been replaced by more drastic approaches involving food consumption.

#### **3C. RETURN INTENTIONS**

meals per day member's

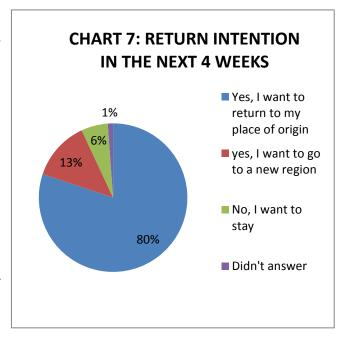
This section explores the intentions of the displaced population to return or relocate away from displacement sites.

food

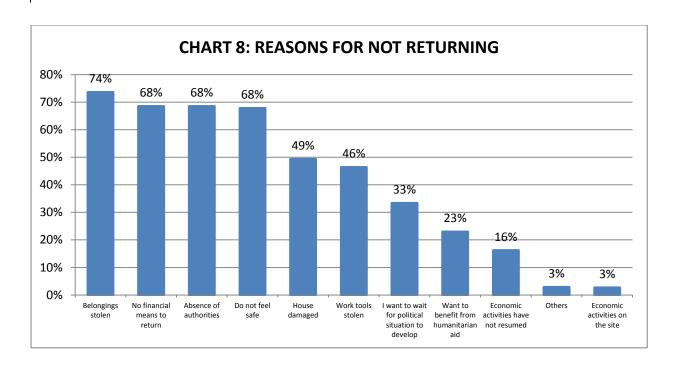
consumption

Chart 7 shows that 80% of the IDPs indicated their intentions to return to their places of origin while 6% intend to stay in the displacement sites.

The most widely-cited reason preventing return was the theft of belongings (74%), followed by lack of financial means to return home (68%) and the absence of authorities (68%), which were also among the leading factors in the June and May surveys (Chart 8).

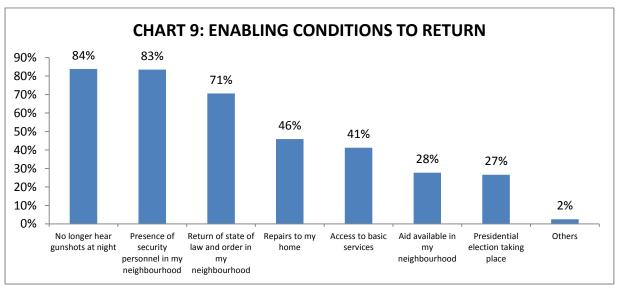


The consistent referral to financial insecurity as an inhibiting return factor suggests that the economic situation of IDPs is not improving. Security, manifested by stolen belongings (74%), absence of authorities and not feeling safe (68% respectively) remain the most important reasons, demonstrating that political and military developments directly impact IDP's return intentions.

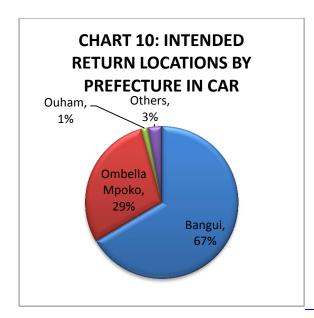


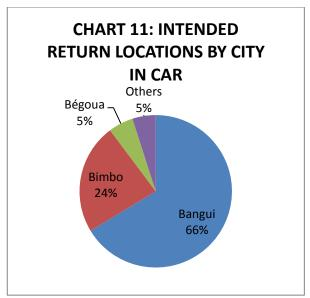
IDPs cited several security conditions that, if met, would facilitate their return (Chart 9). No longer hearing gunshots at night (84%), presence of security personnel (83%), and the return of law and order (71%) have been IDP's primary return conditions for the last four months.

While security as a whole remains the main concern, just under half of IDPs surveyed also referred to house repairs and access to services as enabling conditions. There was a decrease of 11% in the number of IDPs for whom access to aid was an enabling condition.



Charts 10 and 11 below show the locations, by prefecture and city respectively, of intended returns. As in previous surveys, Bangui and Ombella Mpoko are the preferred prefecture destinations while Bangui, Bimbo, and Bégoua are the main destinations by city. In previous surveys in May and April, about a fifth of IDPs did not answer this question. In July, all IDPs listed an intended city of return demonstrating that more people are at least considering return.





#### 3D. NEEDS

This section identifies the primary and secondary needs to facilitate IDP's return process to their places of origin.

Chart 12 shows the disaggregated response of the IDP's primary and secondary needs. Housing, security, and Non-Food Items (NFIs), in this order, are the primary needs identified to facilitate the return or relocation of IDPs. However, secondary needs are identified as security, employment, and NFIs. In comparison with previous surveys the increase in the need for jobs indicates that after remaining in displacement sites for several months, critical economic conditions have affected the conditions IDPs require in order to return home.

Food, furniture, psychological support, education, transport, water, and training are other needs identified but not as highly prioritized by surveyed IDPs.

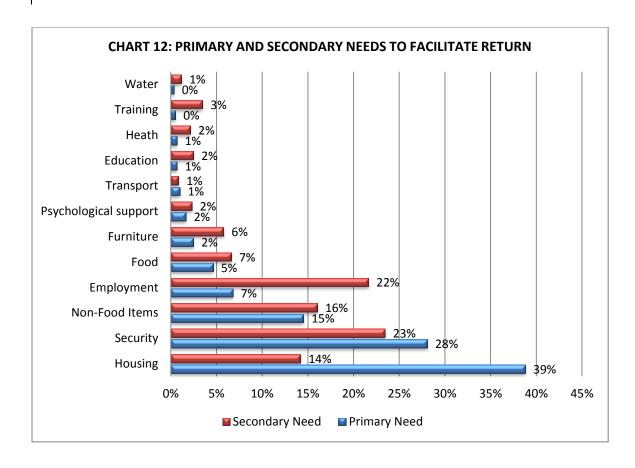


Chart 13 shows that according to IDPs, services like schools, markets, and health centers in their areas of origin have still not been restored. Reported availability of schools declined by 10%, markets by 8%, and health centers by 2%.

However, a greater number of IDPs reported that international military forces were present in their areas of origin – 64% reporting a presence. EUFOR forces deployed in CAR in the last few weeks, likely contributing to this perception.

A consistent number (86%) of IDPs continued to report that houses were damaged in their areas of origin.

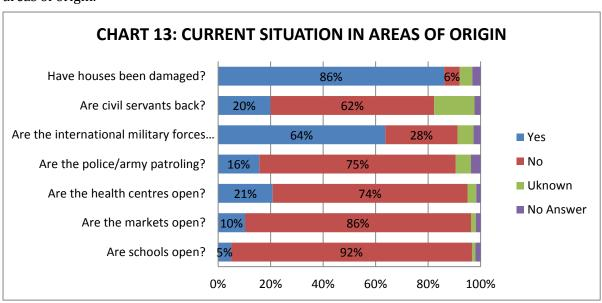


Chart 14 shows that, similar to previous surveys, almost all of IDPs sampled described an interruption of their regular income generating activities. 47% of the surveyed IDPs assumed they could return to their previous economic activity when they return. Since most IDPs have remained in the sites since December 2013, many of their connections to economic activities at home have likely weakened.

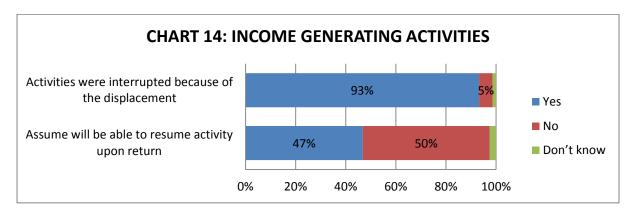
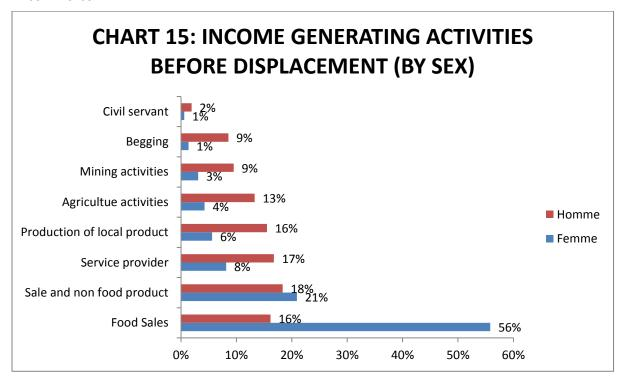


Chart 15 shows that the main income generating activities of respondents before displacement among women were food sales (56%), and non-food sales among men (18%). Men also reported activities related to agriculture and local products, while women were mostly involved in commerce.



# CONCLUSION

Since June, the population of IDPs in Bangui has continued to decrease, from 117,379 to 111,523, as well as the number of sites declined from 43 to 40. While some are returning spontaneously, others remain in the sites waiting for conditions to improve in the areas of return or relocation.

Most notably, 80% of displaced persons express an intention to leave the displacement sites in the next month. This could be related to deteriorating economic conditions at sites, and/or improved security, economic, and social conditions in IDP's areas of origin. IDPs (64%) pointed to an increased presence of international military forces in the neighborhoods, which could partially explain the heightened intention to return. However, increased desire to return is accompanied by a sharp decline in those who wish to stay at displacement sites, indicating that intentions to return are positively correlated with the improvement of the conditions at home and with the worsening of the conditions at the displacement sites during the rainy season.

Despite the large number of IDPs expressing intentions to return, housing and security needs still prevent many from doing so. The survey also shows a 15% decline in IDPs' confidence that they would have economic opportunities in their areas of origin if they returned.

Many obstacles to return remain, causing IDPs to decrease or adjust food consumption, sometimes not eating for an entire day. Financial insecurity is consistently cited as a factor preventing return, which also affects the quality of life in the sites.

The lack of financial means to return, economic opportunities, and the unavailability of houses, schools and other service providers in IDP's areas of origin could contribute to a permanent state of displacement. Security improvements alone are not enough to bring about widespread return. There must be restoration of state authority, reopening of services, and rehabilitation of buildings in order to impact actual returns. Thus, for IDPs in displacement sites, much depends on the actions of the government, local authorities and military forces to facilitate return.

# ANNEX A: DTM QUESTIONNAIRE

# ENQUETE SUR LES INTENTIONS / CONDITIONS DE RETOUR DES DEPLACES INTERNES A BANGUI - MAI 2014

Arrondissement Personne empletée  1. Quand est-ce que vous avez quitté votre lieu Personne empletée  2. Lieu d'origine Préclecture Sous prefecture Ville/Village Arrondissement (si Bangui) Courtée (si Bangui	Date	jj <b>/</b>	mm/20	)14	SSII	)		Nom	du site					
1. Claud est-ce que vous avez quitte votre lleu d'origine  Perfecture Villey/illage Arrondissement (si Bangui) Quartier (si Bangui) Qua	Arrondissement					Quar	tier							
Perfecture Sous prefecture Ville/Village Arrondissement (si Bangui) Quarter (si Bangui	Personne enquêtée O Homme C			Femme	Age	:		Nom	bre de mem	bres dans l	la famill	le		
Perfecture   Ville/village   Sous prefecture   Ville/village   Arrondiscement (si Bangui)   Quartier (si Bangui)	1. Quand est-ce que	vous a	vez <b>quitt</b>	é votre	lieu	O Ma	i 2014	O Avr	il 2014	O Mars	2014		Février 2014	
Sous prefecture   Ville-Villeg  Arrondissement (si Bangui)   Quarterire (si Bangui)	d'origine?					O Jan	vier 20	14 🔘 Dé	cembre 2013	3 O A	Avant D	écembre 20	013	
2. Je viens vendre biens et produit alimentaires sur le marché du site   3. Raisons économiques   4. Maison brûlée/maisons endommagées   6. Conflits intercommunautaires   7. Pillage   6. Conflits intercommunautaires   7. Pillage   7. Pil	Prefecture Sous prefecture Ville/village Arrondissement (si Bangui)						ngui)							
vous restés dans d'autres sites avant d'arriver ici?  NOND, je suis d'abord passé par d'autres sites avant  5. Au cours des deux dernières semaines, avez-vous.  4a. Emprunter de l'argent?  O 1. Oui O 2. Non O 3. Ne Sais Pas  4b. Acheter de la nourriture à crédit?  O 1. Oui O 2. Non O 3. Ne Sais Pas  4c. Envoyer des membres de la famille vivre ailleurs que dans le site?  O 1. Oui O 2. Non O 3. Ne Sais Pas  4d. Réduit les portions alimentaires des membres de la famille?  O 1. Oui O 2. Non O 3. Ne Sais Pas  4d. Réduit le nombre de repas par jour?  O 1. Oui O 2. Non O 3. Ne Sais Pas  4f. Réduit le nombre de repas par jour?  O 1. Oui O 2. Non O 3. Ne Sais Pas  4f. Réduit le nombre de repas par jour?  O 1. Oui O 2. Non O 3. Ne Sais Pas  4f. Nethe des biens pour pouvoir acheter de la nourriture  O 1. Oui O 2. Non O 3. Ne Sais Pas  4h. Vente des biens pour pouvoir acheter de la nourriture  O 1. Oui O 2. Non O 3. Ne Sais Pas  4l. Nethe des biens pour pouvoir acheter de la nourriture  O 1. Oui O 2. Non O 3. Ne Sais Pas  4l. Vente des dons de nourritures (entraide)?  O 1. Oui O 2. Non O 3. Ne Sais Pas  4l. Wente des biens pour pouvoir acheter de la nourriture  O 1. Oui O 2. Non O 3. Ne Sais Pas  4l. Vente des biens pour pouvoir acheter de la nourriture  O 1. Oui O 2. Non O 3. Ne Sais Pas  4l. Vente des biens pour pouvoir acheter de la nourriture  O 1. Oui O 2. Non O 3. Ne Sais Pas  4l. Vente des dons de nourritures (entraide)?  O 1. Oui O 2. Non O 3. Ne Sais Pas  4l. Vente des biens pour pouvoir acheter de la nourriture  O 1. Oui O 2. Non O 3. Ne Sais Pas  4l. Vente des biens pour pouvoir acheter de la nourriture  O 1. Oui O 2. Non O 3. Ne Sais Pas  1l. Les pluies  O 1. Oui O 2. Non O 3. Ne Sais Pas  1l. Les pluies  O 2. Oui, Je veux aller dans men de l'ade humanitaire  O 3. Ne Sais Pas  1l. Les pluies  O 4. Non, je veux retourner sur mon lieu d'origine  O 2. Oui, je veux aller dans men nouvelle région.  O 3. Ne Sais Pas  1l. Oui O 2. Non O 3. Ne Sais Pas  1l. Oui O 2. Non O 3. Ne Sais Pas  1l. Oui O 2. Non O 3. Ne Sais P	3. Pour quelles raisons avez-vous quitté ce lieu d'origine ? (plusieurs choix)  1. Insécurité 2. Je viens ve 4. Maison sé 6. Conflits in 7. Pillage 8. Fuite de n 9. Fuite de n 10. Par ce qu 11. Bloqué p 12. Menaces					endre b conomi- rûlée/m c) sur le itercom nes vois na famil u'on m'a par la cr s physiq récisez	viens et ques naisons quartie imunau sins lle a obligé ise que	produit alim endommage er/village taires	ées		du site			
S. Au cours des deux dernières semaines, avez-vous	4. Ce site est-il votre 1er site de déplacement ou êtes- O OUI, c'est mon premier site de déplacement													
4a. Emprunter de l'argent?	vous restés dans d'au	itres sites	avant d'ai	river ici?		O NO	<b>N</b> , je su	iis d'abord p	assé par d'a	utres sites	avant			
4c. Envoyer des membres de la famille vivre ailleurs que dans le site ?  4d. Réduit les portions alimentaires des membres de la famille?  9.1. Oui  2. Non  3. Ne Sais Pas  4e. Réduit l'alimentation des adultes pour nourrir les enfants?  9.1. Oui  2. Non  3. Ne Sais Pas  4f. Réduit l'alimentation des adultes pour nourrir les enfants?  9.1. Oui  2. Non  3. Ne Sais Pas  4f. Réduit le nombre de repas par jour ?  4g. Passer des journées entières sans manger  9.1. Oui  2. Non  3. Ne Sais Pas  4g. Passer des journées entières sans manger  9.1. Oui  2. Non  3. Ne Sais Pas  4g. Passer des journées entières e														
4d. Réduit les portions alimentaires des membres de la famille ?  4e. Réduit l'alimentation des adultes pour nourrir les enfants?  4o. 1. Oui	·							Acheter de l	a nourriture	à crédit?	O 1. 0	Oui 🔘 2. N	Ion O 3. Ne sais pas	
4e. Réduit l'alimentation des adultes pour nourrir les enfants?  4f. Réduit le nombre de repas par jour ?  9 1. Oui 0 2. Non 0 3. Ne Sais Pas 4g. Passer des journées entières sans manger  9 0.1. Oui 0 2. Non 0 3. Ne Sais Pas 4h. Vente des biens pour pouvoir acheter de la nourriture  9 1. Oui 0 2. Non 0 3. Ne Sais Pas 4h. Vente des biens pour pouvoir acheter de la nourriture  9 1. Oui 0 2. Non 0 3. Ne Sais Pas 4h. Vente des dons de nourritures (entraide) ?  9 1. Oui 0 2. Non 0 3. Ne Sais Pas 4i. Reçu des dons de nourritures (entraide) ?  9 1. Oui 0 2. Non 0 3. Ne Sais Pas 4j. Utilisé (vendu, mangé) vos ressources de travail (outils, stocks, semences agricoles) ?  9 1. Oui 0 2. Non 0 3. Ne Sais Pas 4j. Utilisé (vendu, mangé) vos ressources de travail (outils, stocks, semences agricoles) ?  9 1. Oui 0 2. Non 0 3. Ne Sais Pas 4j. Utilisé (vendu, mangé) vos ressources de travail (outils, stocks, semences agricoles) ?  10 1. Manque de documents d'identité 12. Hostilité de la communauté hôte 13. Insécurité 14. Fermeture du site 15. Interruption de l'aide humanitaire 16. Conditions de vie 17. Accès à la nourriture 18. Accès à l'éducation 110. Pas d'abris 111. les pluies 112. Problèmes d'hygiène/d'assainissement 113. Vols 114. Violence 115. Absence de travail 116. Vulnérabilité économique 117. Autre à préciser :  15a. Pensez-vous quitter le lieu 0 2. Oui, je veux retourner sur mon lieu d'origine 0 2. Oui, je veux aller dans une nouvelle région. 4 Non, je veux rester sur place.  15 Lieu de retour ? Pays 15 Lieu de retour ? Pays 16 Lieu de retour ? Pays 17 Couril de déplacement actuel dans les 4 Non, je veux rester sur place.							? ?					O 2. Non	O 3. Ne Sais Pas	
4f. Réduit le nombre de repas par jour ?  4g. Passer des journées entières sans manger  4g. Passer des journées entières sans manger  4g. Nom de se biens pour pouvoir acheter de la nourriture  4l. Vente des biens pour pouvoir acheter de la nourriture  4l. Reçu des dons de nourritures (entraide) ?  4j. Utilisé (vendu, mangé) vos ressources de travail (outils, stocks, semences agricoles) ?  4j. Utilisé (vendu, mangé) vos ressources de travail (outils, stocks, semences agricoles) ?  4k. Quels problèmes vous ou votre famille avez-vous actuellement ici?  4k. Quels problèmes vous ou votre famille avez-vous actuellement ici?  4k. Quels problèmes vous ou votre famille avez-vous actuellement ici?  5a. Pensez-vous quitter le lieu de déplacement actuel dans les de déplacement actuel dans les 4 prochaines semaines ?  4g. 1. Oui										<mark>Ο</mark> 1. Οι	ii	O 2. Non	O 3. Ne Sais Pas	
4k. Quels problèmes vous ou votre famille avez-vous actuellement ici?  4k. Quels problèmes vous ou votre famille avez-vous actuellement ici?  5a. Pensez-vous quitter le lieu de déplacement actuel dans les 4 prochaines semaines ?  4 prochaines semaines ?  4 n. Oui o 2. Non o 3. Ne Sais Pas o 1. Oui o 2. Non o 3. Ne Sais Pas o 1. Oui o 2. Non o 3. Ne Sais Pas o 1. Oui o 2. Non o 3. Ne Sais Pas o 1. Oui o 2. Non o 3. Ne Sais Pas o 1. Oui o 2. Non o 3. Ne Sais Pas o 1. Oui o 2. Non o 3. Ne Sais Pas o 1. Oui o 2. Non o 3. Ne Sais Pas o 1. Oui o 2. Non o 3. Ne Sais Pas o 1. Oui o 2. Non o 3. Ne Sais Pas o 1. Oui o 2. Non o 3. Ne Sais Pas o 1. Oui o 2. Non o 3. Ne Sais Pas o 1. Oui o 2. Non o 3. Ne Sais Pas o 1. Oui o 2. Non o 3. Ne Sais Pas o 1. Oui o 2. Non o 3. Ne Sais Pas o 1. Oui o 2. Non o 3. Ne Sais Pas o 1. Oui o 2. Non o 3. Ne Sais Pas o 1. Oui o 2. Non o 3. Ne Sais Pas o 1. Oui o 2. Non o 3. Ne Sais Pas o 1. Oui o 2. Non o 3. Ne Sais Pas o 1. Oui o 2. Non o 3. Ne Sais Pas o 1. Oui o 2. Non o 3. Ne Sais Pas o 1. Oui o 2. Non o 3. Ne Sais Pas o 1. Oui o 2. Non o 3. Ne Sais Pas o 1. Oui o 2. Non o 3. Ne Sais Pas o 1. Oui o 2. Non o 3. Ne Sais Pas o 1. Oui o 2. Non o 3. Ne Sais Pas o 1. Oui o 2. Non o 3. Ne Sais Pas o 1. Oui o 2. Non o 3. Ne Sais Pas o 1. Oui o 2. Non o 3. Ne Sais Pas o 1. Oui o 2. Non o 3. Ne Sais Pas o 1. Oui o 2. Non o 3. Ne Sais Pas o 1. Oui o 2. Non o 3. Ne Sais Pas o 1. Oui o 2. Non o 3. Ne Sais Pas o 1. Oui o 2. Non o 3. Ne Sais Pas o 1. Oui o 2. Non o 3. Ne Sais Pas o 1. Oui o 2. Non o 3. Ne Sais Pas o 1. Oui o 2. Non o 3. Ne Sais Pas o 1. Oui o 2. Non o 3. Ne Sais Pas o 1. Oui o 2. Non o 3. Ne Sais Pas o 1. Oui o 2. Non o 3. Ne Sais Pas o 1. Oui o 2. Non o 3. Ne Sais Pas o 1. Oui o 2. Non o 3. Ne Sais Pas o 1. Oui o 2. Non o 3. Ne Sais Pas o 1. Oui o 2. Non o 3. Ne Sais Pas o 1. Oui o 2. Non o 3. Ne Sais Pas o 1. Oui o 2. Non o 3. Ne Sais Pas o 1. Oui o 2. Non o 3. Ne Sais Pas o 1. Oui o 2. Non o 3. Ne Sais Pas o 1. Oui o 2. Non o 3. Ne Sais Pas o 1. Oui o 1. Oui o 2. Non o 3. Ne Sais P			· ·	ourrir les e	enfants	3?						O 2. Non	O 3. Ne Sais Pas	
4k. Quels problèmes vous ou votre famille avez-vous actuellement ici?  4k. Quels problèmes vous ou votre famille avez-vous actuellement ici?  5a. Pensez-vous quitter le lieu de déplacement actuel dans les 4 prochaines semaines ?  4i. Neque des biens pour pouvoir acheter de la nourriture (an lieu d'origine de déplacement actuel dans les 4 prochaines semaines ?  4i. Reçu des dons de nourritures (entraide) ?  0 1. Oui 0 2. Non 0 3. Ne Sais Pas  1 1. Manque de documents d'identité  1 2. Hostilité de la communauté hôte  1 3. Insécurité  1 4. fermeture du site  1 5. Interruption de l'aide humanitaire  1 6. Conditions de vie  1 7. Accès à la nourriture  1 8. Accès à l'éducation  1 10. Pas d'abris  1 11. les pluies  1 12. Problèmes d'hygiène/d'assainissement  1 13. Vols  1 14. Violence  1 15. Absence de travail  1 16. Vulnérabilité économique  1 7. Autre à préciser :  5 10. Lieu de retour ? Pays  5 20. Oui, je veux aller dans une nouvelle région.  2 4. Non, je veux rester sur place.	<b>4f.</b> Réduit le nombre de	repas par	jour ?							<mark>Ο</mark> 1. Οι			O 3. Ne Sais Pas	
4j. Utilisé (vendu, mangé) vos ressources de travail (outils, stocks, semences agricoles)?  1. Manque de documents d'identité 2. Hostilité de la communauté hôte 3. Insécurité 4. fermeture du site 5. Interruption de l'aide humanitaire 6. Conditions de vie 7. Accès à l'eau 9. Accès à l'eau 9. Accès à l'eau 19. Accès à	<b>4g.</b> Passer des journées e	entières s	ans mange	r						<mark>Ο</mark> 1. Οι	ii	O 2. Non	O 3. Ne Sais Pas	
4k. Quels problèmes vous ou votre famille avez-vous actuellement ici?  4k. Quels problèmes vous ou votre famille avez-vous actuellement ici?  5a. Pensez-vous quitter le lieu de déplacement actuel dans les 4 prochaines semaines ?  O 1. Oui O 2. Non O 3. Ne Sais Pas  11. Manque de documents d'identité 22. Hostilité de la communauté hôte 33. Insécurité 44. fermeture du site 55. Interruption de l'aide humanitaire 66. Conditions de vie 77. Accès à la nourriture 88. Accès à l'éducation 99. Accès à l'éducation 110. Pas d'abris 111. les pluies 112. Problèmes d'hygiène/d'assainissement 113. Vols 114. Violence 115. Absence de travail 116. Vulnérabilité économique 117. Autre à préciser :  D 1. Oui, je veux aller dans une nouvelle région. O 3. Oui, je veux aller dans une nouvelle région. O 3. Oui, je veux aller dans mon pays d'origine. O 4. Non, je veux rester sur place.	4h. Vente des biens pour	pouvoir	acheter de	la nourrit	ure					O 1. Ou	ıi	O 2. Non	3. Ne Sais Pas	
1. Manque de documents d'identité   2. Hostilité de la communauté hôte   3. Insécurité   4. fermeture du site   5. Interruption de l'aide humanitaire   6. Conditions de vie   7. Accès à la nourriture   8. Accès à l'éducation   9. Accès à l'éducation   9. Accès à l'éducation   10. Pas d'abris   11. les pluies   12. Problèmes d'hygiène/d'assainissement   13. Vols   14. Violence   15. Absence de travail   16. Vulnérabilité économique   17. Autre à préciser :    5a. Pensez-vous quitter le lieu de déplacement actuel dans les   4 prochaines semaines ?	4i. Reçu des dons de nou	ırritures (	entraide) ?							<b>O</b> 1. Ou	ıi	O 2. Non	O 3. Ne Sais Pas	
4k. Quels problèmes vous ou votre famille avez-vous actuellement ici?  4k. Quels problèmes vous ou votre famille avez-vous actuellement ici?  4k. Quels problèmes vous ou votre famille avez-vous actuellement ici?  4k. Quels problèmes vous ou votre famille avez-vous actuellement ici?  4k. Quels problèmes vous ou votre famille avez-vous actuellement ici?  4k. Quels problèmes vous ou votre famille avez-vous actuellement ici?  4k. Quels problèmes vous ou votre famille avez-vous actuellement ici?  5a. Pensez-vous quitter le lieu déplacement actuel dans les déplacement actuel dans les 4 prochaines semaines ?  5a. Pensez-vous quitter le lieu déplacement actuel dans les 4 prochaines semaines ?  7 Loui, je veux retourner sur mon lieu d'origine 2 Sous-préfecture 3 Sous-préfecture 5 Sous-préfecture 7 Ville / village 7 Vill								?	O 1. Ou	ıi	O 2. Non	O 3. Ne Sais Pas		
5a. Pensez-vous quitter le lieu de déplacement actuel dans les 4 prochaines semaines ?       O 2. Oui, je veux aller dans une nouvelle région.       Préfecture         Sous-préfecture       Sous-préfecture         Ville / village	4k. Quels problèmes vous ou votre famille avez-vous actuellement ici?						ici?	□2. Hostilité de la communauté hôte □3. Insécurité □4. fermeture du site □5. Interruption de l'aide humanitaire □6. Conditions de vie □7. Accès à la nourriture □8. Accès à l'eau □9. Accès à l'éducation □10. Pas d'abris □11. les pluies □12. Problèmes d'hygiène/d'assainissement □13. Vols □14. Violence □15. Absence de travail □16. Vulnérabilité économique						
	<ul><li>5a. Pensez-vous quitter le lieu de déplacement actuel dans les</li><li>2. Oui, je veux aller dans une nouvell</li><li>3. Oui, je veux aller dans mon pays d</li></ul>					ouvelle pays d'o	e région.  Préfecture  Origine.  Sous-préfecture				Pays			
			O 5. Autr							Quartier				

6. Si vous avez l'intention de reto d'origine et de quitter le site, empêche de le faire dès aujo choix)	<ul> <li>□ 1. Je n'ai pas les moyens financiers de rentrer.</li> <li>□ 2. Mon logement est détruit</li> <li>□ 3. Mes biens volés.</li> <li>□ 4. Mes économies ont été pillées</li> <li>□ 5. J'ai des activités économiques sur le site.</li> <li>□ 6. Absence des forces de l'ordre.</li> <li>□ 7. Je ne me sens pas en sécurité dans les rues de mon quartier d'origine</li> <li>□ 8. Car je veux bénéficier de l'aide des organisations internationale.</li> <li>□ 9. Je veux attendre de voir comment la situation politique et sécuritaire évolue.</li> <li>□ 10. Pas de reprise des activités économiques sur ma zone de retour</li> <li>□ 11. Autre, précisez :</li> </ul>											
7. Supposons que vous avez ur famille qui vit dans le site actuell les conditions qui feraient que site dans les prochains jours et lieu d'origine ? (plusieurs choix)	<ul> <li>□ 1. Assurer la présence des forces de l'ordre dans mon quartier.</li> <li>□ 2. Bénéficier de l'aide internationale dans les quartiers.</li> <li>□ 3. La tenue des élections présidentielles.</li> <li>□ 4. Réparation de mon logement</li> <li>□ 5. Retour d'un Etat de Droit dans mon quartier.</li> <li>□ 6. Ne plus entendre des coups de feu la nuit.</li> <li>□ 7. Amélioration de l'accès aux services de base (eau, nourriture, éducation, sante, etc.)</li> <li>□ 8. Autre, précisez :</li> </ul>											
7b Comment saurez-vous qu rétablie dans les quartiers?	□1. Patrouille de la sangaris dans les quartiers □2. Patrouille de la MISCA dans les quartiers □3. Patrouille des FACA dans les quartiers □4. Patrouille de la gendarmerie dans les quartiers □5. Patrouille de la police dans les quartiers □6. Retour (massif) des gens de mon quartier □7. Quand on entendra plus des tirs □8. Quand tous les Balaka seront partis □9. Quand tous les séléka seront partis □10. Quand les Balaka auront été désarmés □11. Quand les séléka auront été désarmés □12. Quand les militaires internationaux seront partis □13. Quand la justice sera rétablie/l'impunité finie □14. Quand les coupables seront punis □15. Quand l'Etat sera renforcé □16. Quand la MINUSCA sera déployée □17. Après les élections □18. Quand tous les musulmans seront revenus □19. Quand tous les musulmans seront partis □20. Quand tous les chrétiens seront partis □21. Quand tous les chrétiens seront revenus □22. La sécurité ne sera jamais rétablie											
8. Quel est votre besoin le plus	O 1. Logen	nent		O 4. Meubl	es		O 7. Scolari	sation	O 10. Eau/Hygiène			
urgent dans votre lieu	O 2. Alime		5. Soutien Psychologique				O 8. Sécurit		O 11. Emploi			
d'origine. (1 choix)	O 3. Biens		entaire	O 6. Santé			O 9. Transp		0 12. Formation			
9. Quel est votre besoin	O 1. Logen			O 4. Meuble			O 7. Scolari		O 10. Eau/Hygiène			
secondaire dans votre lieu	O 2. Alime		ontoler		n Psychologique		O 8. Sécurit		O 11. Emploi			
d'origine ? (1 choix)	O 3. Biens	non-allm		O 6. Santé	ou d'ouioire e		O 9. Transp	Ort	O 12. Formation			
102 Los ásolos fonctionnent - l'a	. 2		Dans	votre quarti	er u origine,		0.1.0	O 2 Non	O 2 No Coic Doc			
10a.Les écoles fonctionnent-elles							0 1. Oui	O 2. Non	O 3. Ne Sais Pas			
10b. Les marchés sont-ils ouverts					0 1. Oui		O 3. Ne Sais Pas					
10c. Les centres de sante t-ils ouv		uillas 2					0 1. Oui	O 2. Non	O 3. Ne Sais Pas			
10d. La police/armée effectue-t-elle des patrouilles ?							0 1. Oui	O 2. Non	O 3. Ne Sais Pas			
10e. Les forces armées internation	المام المام المام		0 1. Oui	O 2. Non	O 3. Ne Sais Pas							
	el de santé, mairie) sont-ils de retour ?				0 1. Oui	O 2. Non	O 3. Ne Sais Pas					
10g. Des maisons ont été endom							0 1. Oui	O 2. Non	O 3. Ne Sais Pas			
44 0								5. Activités agricoles (maraichage, élevage, pêche)				
11. Quelles étaient vos		-		mentaires (pi		6. Activités minières						
occupations professionnelles							7. Mendicité					
avant le déplacement	, , , , ,						8. Fonctionnaire d'état					
(plusieurs choix)	nénages)			<b>□</b> 9. <i>i</i>	Autre, précisez	z :						
	4. Activité											
12. Vos activités professionnelle				•			0 1. Oui	O 2. Non	O 3. Ne Sais Pas			
13a. Pensez-vous pouvoir repren	dre cette acti				· ·		O 1. Oui	O 2. Non	O 3. Ne Sais Pas			
<b>13b.</b> Si <b>NON</b> à la question 13a, pourquoi ? □2. Effc □3. Tau				Perte des moyens et outils pour l'activité professionnelle Effondrement de l'Etat/absence de structures étatiques Faux de chômage trop élevé Pas de paiement des salaires								

### The Displacement Tracking Matrix activities are funded by:







